



COLEGIO DIOCESANO  
NTRA. SRA. DEL REMEDIO

# MANUAL DE iINVENTI



## ÍNDICE:

- 1. ACCESO PADRES**
- 2. CONSULTA AL BOLETÍN DE NOTAS.**
- 3. CREAR CUENTA ALUMNADO**
- 4. ACCESO ALUMNADO A SU CUENTA DE IINVENTI.**



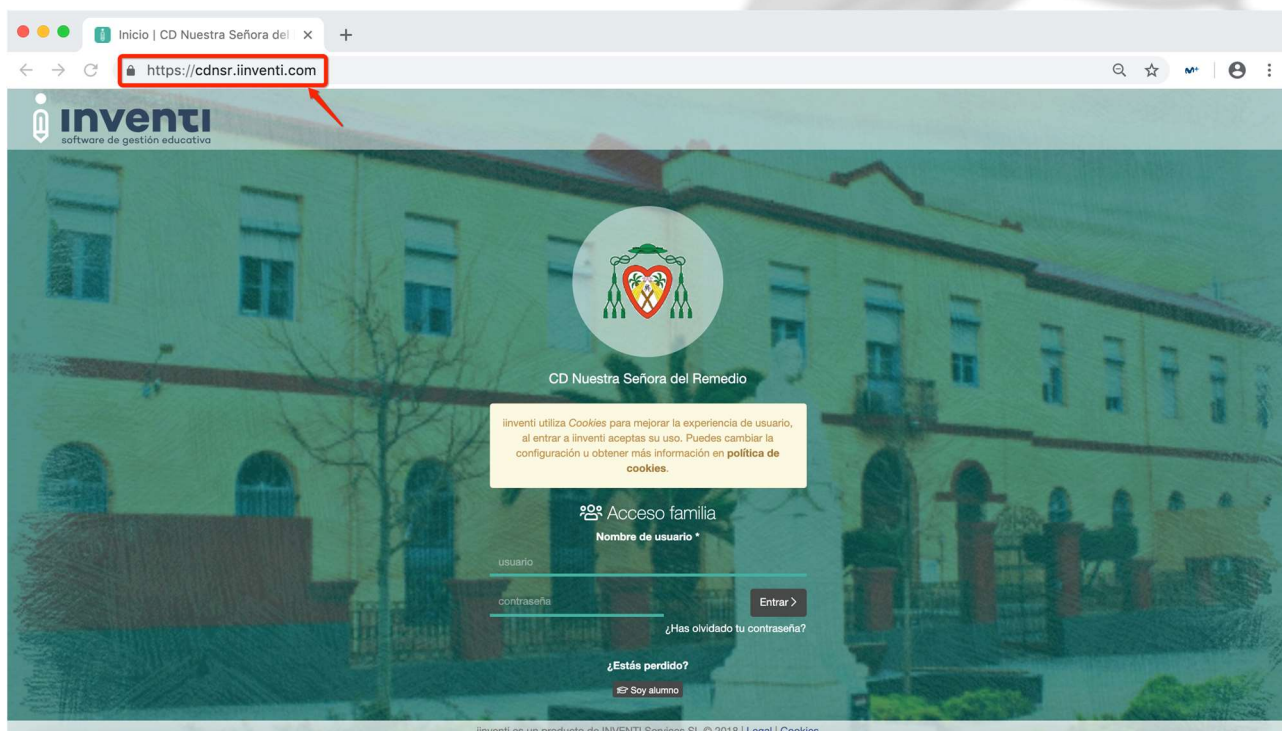
COLEGIO DIOCESANO  
NTRA. SRA. DEL REMEDIO

## 1. ACCESO PADRES

A. DOCUMENTO FACILITADO POR EL CENTRO CON USUARIO Y CONTRASEÑA.

B. PÁGINA DE ACCESO:

- DESDE URL: <https://cdnsr.iinventi.com/>



- DESDE ICONO PÁGINA WEB:





## 2. CONSULTA AL BOLETÍN DE NOTAS.

En la pantalla principal clicamos en “NOTAS E INFORMES DE EVALUACIÓN”

Mantener el rumbo a pesar de las dificultades

**Importantes**

- jueves, 12 de marzo del 2020  
1º ESO: PARQUE LO MORANT
- miércoles, 10 de marzo del 2020  
ESO - CLUB DE LITERATURA- 4TH SESSION GULLIVER'S TRAVELS
- miércoles, 10 de marzo del 2020  
XX ENCUENTRO DE FAMILIAS CON EL OBISPO
- miércoles, 10 de marzo del 2020  
2ª EVALUACIÓN: ENTREGA DE NOTAS
- domingo, 08 de marzo del 2020  
ESO: TEATRO EN FRANCÉS
- viernes, 06 de marzo del 2020

**Comunicación**

- Finaliza el martes, 31 de marzo del 2020  
ACTUALIZACIÓN INFORMACIÓN CORONAVIRUS
- Finaliza el martes, 24 de marzo del 2020  
ESO: RECUPERACIÓN DE PENDIENTES
- Finaliza el miércoles, 08 de abril del 2020  
ENTREGA DE NOTAS 2 TRIMESTRE
- Finaliza el viernes, 27 de marzo del 2020  
AVISOS COMEDOR
- Comienza el jueves, 09 de abril del 2020  
VACACIONES DE SEMANA SANTA Y PASCUA
- miércoles, 08 de abril del 2020  
NO LECTIVO

**Importantes**

- Ficha de la familia
- Visor de Informaciones de la familia
- Agenda Semanal
- Cuentas Alumnos
- Notas e informes de evaluación**

**Comunicación**

- Mensajes de
- Mensajes de Justificantes de
- Nuevo Mensaje
- Panel de soporte
- Circulares

Seleccionamos el alumno

Es necesario definir un alumno concreto para ver sus informes competenciales.


**Alumnos**

Selecciona un miembro de la familia

Seleccionar





Pichamos en la opción de evaluaciones y podemos ver detalladamente las calificaciones de esta evaluación.

 **Notas e informes**

Pruebas

**Evaluaciones**

 **Notas evaluaciones:** *Resumen de las notas de evaluación publicadas durante el curso.*



Año Académico:

Grupo:

Tutor/a:

	1ª EVALUACIÓN	2ª EVALUACIÓN
1. Castellano: lengua y literatura		
2. Valenciano: lengua y literatura		
3. Matemáticas		
4. Lengua extranjera		
5. Geografía e Historia		
6. Física y Química		
7. Educación plástica, visual y audiovisual		
8. Educación Física		
9. Música		





### 3. CREAR CUENTA ALUMNADO

LOS ALUMNOS TAMBIÉN PUEDEN ACCEDER A LA PLATAFORMA CON USUARIO Y CONTRASEÑA PROPIOS, DE ESTA FORMA PUEDEN ACCEDER A SU HORARIO, AGENDA, DEBERES Y AVISOS QUE EL PROFESOR REALICE A TRAVÉS DE LA PLATAFORMA.

PARA PODER ACCEDER ES NECESARIO QUE LAS FAMILIAS PREVIAMENTE ACEPTEN LOS TÉRMINOS Y DEN DE ALTA LA CUENTA DEL ALUMNO.

ESTA ES UNA OPERACIÓN QUE SÓLO PUEDEN REALIZAR LAS FAMILIAS. CON ESTO SE GENERARÁ UN USUARIO Y CONTRASEÑA POR DEFECTO PARA QUE EL ALUMNO PUEDA ACCEDER. LA CONTRASEÑA LA PUEDEN CAMBIAR O RECUPERAR LAS FAMILIAS.

PARA DAR DE ALTA DICHA CUENTA PROCEDEREMOS DE LA SIGUIENTE FORMA:

A. CLICAMOS EN “CUENTAS ALUMNOS”:

Mantener el rumbo a pesar de las dificultades

REUNIÓN INFORMATIVA ACTIVIDADES EXTRAESCOLARES CURSO 2019-20

jueves, 12 de septiembre del 2019

SUSPENSIÓN CLASES VIERNES, 13 DE SEPTIEMBRE

miércoles, 11 de septiembre del 2019

SUSPENSIÓN CLASES JUEVES, 12 DE SEPTIEMBRE

martes, 10 de septiembre del 2019

INSCRIPCIÓN: ACTIVIDADES EXTRAESCOLARES CURSO 2019-2020

INSCRIPCIÓN: ACTIVIDADES EXTRAESCOLARES CURSO 2019-2020

Finaliza el lunes, 23 de septiembre del 2019

ACTIVIDADES EXTRAESCOLARES CURSO 2019-2020

Finaliza el jueves, 25 de junio del 2020

INSCRIPCIÓN AMPA COLEGIO DIOCESANO NUESTRA SEÑORA DEL REMEDIO

Finaliza el lunes, 30 de septiembre del 2019

LISTADO PROVISIONAL DE SOLICITUDES DE AYUDA DE

**! Importantes**

6 deberes en los últimos 7 días. Tal vez quieras entrar en la aplicación para más información.

**Agenda Semanal**

**Cuentas Alumnos**

**Excursiones de la familia**

**Menú Comedor del mes de septiembre**

**Comunicación**

Mensajes de

Mensajes de Justificantes de

Nuevo Mensaje

Panel de soporte

**Circulares**

Última Circular de un total de 12



## B. ACCEDEMOS A LA SIGUIENTE VENTANA:

Año académico: 19/20  
Usuario: f  
Responsable matricula:

Ir a "Gestión de Licencias"

Como parte de la agenda virtual, la plataforma *iinventi* proporciona al alumno un estuche virtual de aplicaciones para uso docente, dentro de la cuenta de *iinventi* del alumno. Estas aplicaciones deben estar asociadas necesariamente a un correo institucional de nuestra cuenta de *Google Apps* (usuario@alu.nsremedio.es) para poder tener acceso a ciertas aplicaciones y poder disponer de una cuenta de correo electrónico que facilite la labor docente con las tecnologías de internet de forma controlada y segura.

Este correo será solo para la comunicación interna y se ha parametrizado para que solo envíe/reciba correos entre usuarios del correo institucional del colegio (alumnos y profesores).

Para poder proporcionar este correo a su hijo necesitamos de su autorización y de la aceptación de los términos y condiciones para cada uno de ellos:

		LICENCIA	TÉRMINOS Y CONDICIONES	OPERACIONES
		<span>✗ Sin licencia</span>	<span>✓ Aceptados</span>	<a href="#">términos</a> <a href="#">Cuenta</a>
		<span>✗ Sin licencia</span>	<span>✓ Aceptados</span>	<a href="#">términos</a> <a href="#">Cuenta</a>

## B. CLICAR EN “TERMINOS” (1) Y ACEPTAR CONDICIONES

SE CREA CUENTA DEL ALUMNO EN GOOGLE APSS

## C. SI CLICAMOS EN PESTAÑA “CUENTA” (2) VEREMOS:

- PÁGINA DE ACCESO, USUARIO Y CONTRASEÑA DEL ALUMNO
- POSIBILIDAD DE RESTABLECER CONTRASEÑA POR SI EL ALUMNO HA OLVIDADO CONTRASEÑA.

Información de la cuenta de [redacted]

A continuación se le facilitan los datos de acceso a la cuenta alumno de *iinventi*:

Dirección de acceso alumnos: cdnsr-alu.iinventi.com  
Usuario: [redacted]@alu.nsremedio.es  
Contraseña inicial: [redacted]

La primera vez que acceda a la cuenta deberá aceptar los términos y condiciones de *Google Apps*. También es posible que se le solicite un número de teléfono para recuperar la contraseña. Puede omitir con tranquilidad este último paso, ya que podrá restaurar la contraseña desde este panel las veces que lo necesite.

Si el alumno ha olvidado su contraseña después de cambiarla desde la configuración de google. Puedes resetearla y dejarla de nuevo como "[redacted]" desde aquí.

[Resetear contraseña del alumno](#)

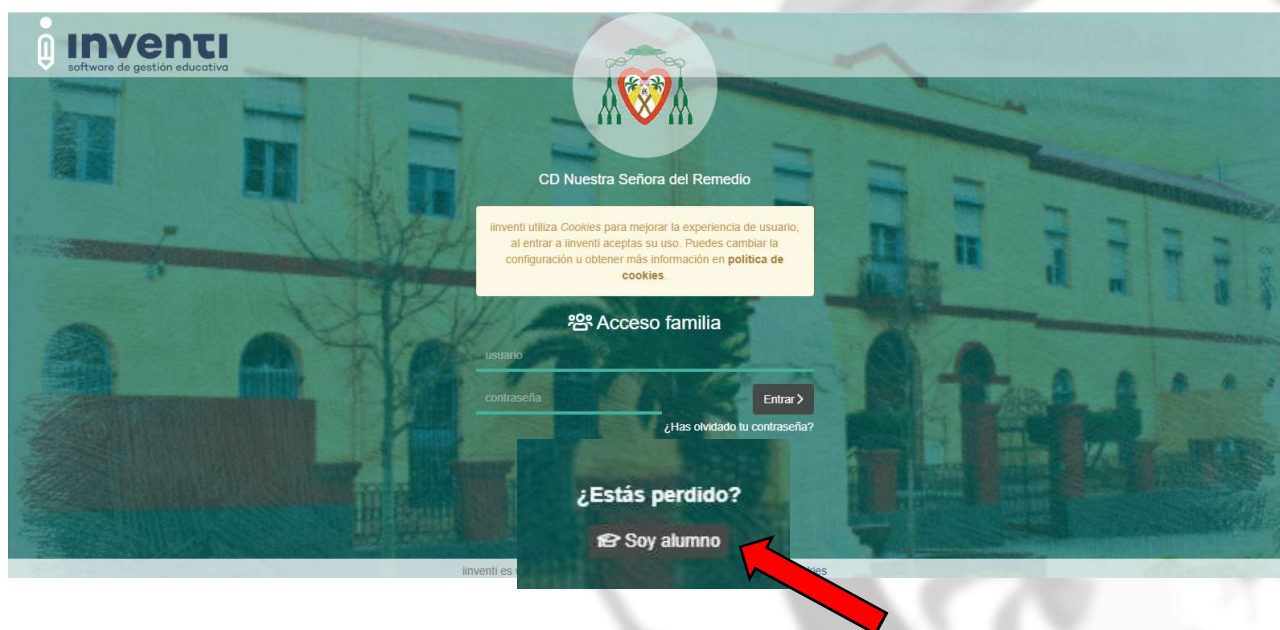
Cerrar



COLEGIO DIOCESANO  
NTRA. SRA. DEL REMEDIO

## 4. ACCESO ALUMNADO A SU CUENTA DE IINVENTI.

A partir de activar la cuenta del alumno este podrá acceder con su usuario y contraseña a su inventi personal, donde podrá acceder a los deberes y anotaciones y que vayan introduciendo los docentes. En la pantalla de inventi tiene que pinchar en soy alumno



E introducir su usuario y contraseña como si de una cuenta de Gmail se tratara.

